

# Guida alla presentazione della domanda

Candidature

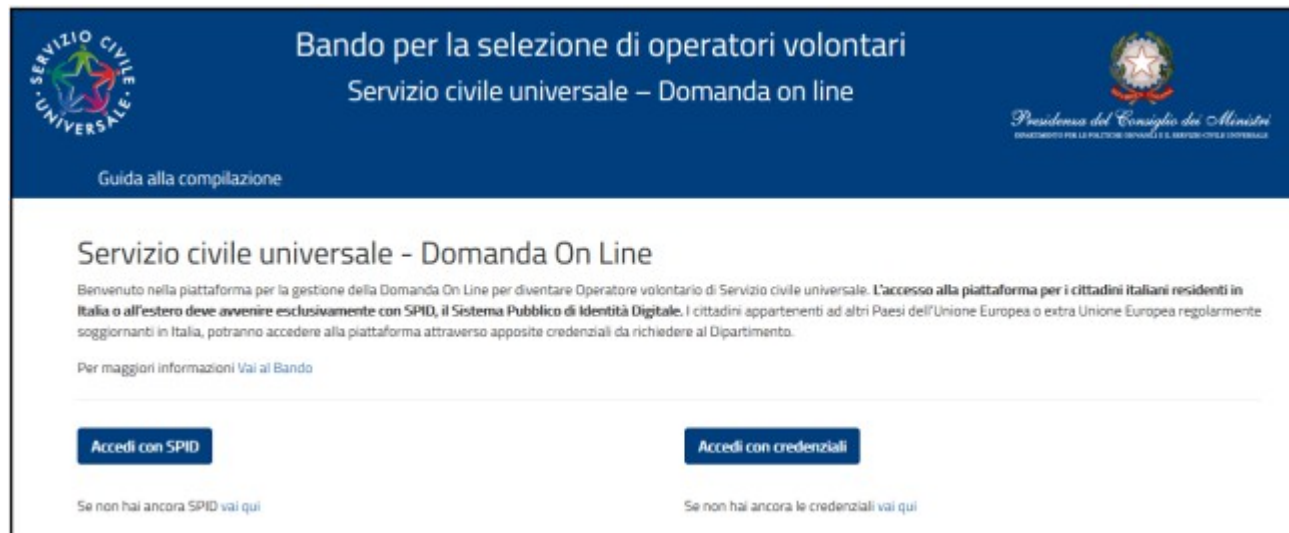
Ufficio Servizio Civile  
TDM2000  
Alessio Colacchi

# Accesso alla piattaforma

La domanda si presenta in modalità online

Accedendo alla piattaforma <https://domandaonline.serviziocivile.it>:

- Gli italiani accedono mediante SPID
- Cittadini europei e stranieri lungosoggiornanti chiedono credenziali al sistema



The screenshot shows the 'Bando per la selezione di operatori volontari Servizio civile universale – Domanda on line' page. It features the logo of the Servizio Civile Universale and the Italian Government. The page includes a 'Guida alla compilazione' link and a 'Servizio civile universale - Domanda On Line' section. The text in this section states: 'Benvenuto nella piattaforma per la gestione della Domanda On Line per diventare Operatore volontario di Servizio civile universale. L'accesso alla piattaforma per i cittadini italiani residenti in Italia o all'estero deve avvenire esclusivamente con SPID, il Sistema Pubblico di Identità Digitale. I cittadini appartenenti ad altri Paesi dell'Unione Europea o extra Unione Europea regolarmente soggiornanti in Italia, potranno accedere alla piattaforma attraverso apposite credenziali da richiedere al Dipartimento.' Below this text, there are two buttons: 'Accedi con SPID' and 'Accedi con credenziali'. At the bottom, there are links: 'Se non hai ancora SPID vai qui' and 'Se non hai ancora le credenziali vai qui'.

Bando per la selezione di operatori volontari  
Servizio civile universale – Domanda on line

Guida alla compilazione

Servizio civile universale - Domanda On Line

Benvenuto nella piattaforma per la gestione della Domanda On Line per diventare Operatore volontario di Servizio civile universale. L'accesso alla piattaforma per i cittadini italiani residenti in Italia o all'estero deve avvenire esclusivamente con SPID, il Sistema Pubblico di Identità Digitale. I cittadini appartenenti ad altri Paesi dell'Unione Europea o extra Unione Europea regolarmente soggiornanti in Italia, potranno accedere alla piattaforma attraverso apposite credenziali da richiedere al Dipartimento.

Per maggiori informazioni Vai al Bando

Accedi con SPID

Accedi con credenziali

Se non hai ancora SPID vai qui

Se non hai ancora le credenziali vai qui

# Accesso alla piattaforma

Scegliendo accesso mediante SPID  
dovrete effettuare l'identificazione

SPID, il Sistema Pubblico di Identità Digitale, è il sistema di accesso che consente di utilizzare, con un'identità digitale unica, i servizi online della Pubblica Amministrazione e dei privati accreditati.



**Entra con SPID**

Se sei già in possesso di un'identità digitale, accedi con le credenziali del tuo gestore.

Se non hai ancora un'identità digitale, richiedila ad uno dei gestori.

**Maggiori informazioni**

**Non hai SPID?**

**Serve aiuto?**

# Accesso alla piattaforma

Dovrete scegliere il vostro provider SPID ed effettuare l'identificazione:

- Tramite smartphone
- Tramite credenziali

SPID, il Sistema Pubblico di Identità Digitale, è il sistema di accesso che consente di utilizzare, con un'identità digitale unica, i servizi online della Pubblica Amministrazione e dei privati accreditati.


Se sei già in possesso di un'identità digitale, accedi con le credenziali del tuo gestore.

Se non hai ancora un'identità digitale, richiedila ad uno dei gestori.

**Maggiori informazioni**

**Non hai SPID?**

**Serve aiuto?**



# Compilazione della domanda

## Piattaforma DOL:

- Dovete compilare le tre sezioni
- Non c'è un'ordine di compilazione
- Potete modificare i dati fino alla presentazione della domanda

Le sezioni sono:

1. **PROGETTO** – Scegli il tuo progetto
2. **DATI E DICHIARAZIONI** – Inserisci i dati e fornisci le dichiarazioni
3. **TITOLI ED ESPERIENZE** – Inserisci i dati e/o allega il curriculum

**Domanda di partecipazione**

Per poter presentare la domanda devi completare le tre sezioni. Puoi cominciare da quella che preferisci. Durante la compilazione della seconda e della terza sezione potrai modificare, salvare e controllare i dati. Se hai dubbi consulta la [guida per la compilazione della domanda](#)

<b>1 - PROGETTO</b> Scegli il tuo progetto	Progetto Selezionato: Informacancro Centro 2019-2020 VIA DI PONTE QUATTRO CAPI SNC ROMA (Roma)	✓
<b>2 - DATI E DICHIARAZIONI</b> Inserisci i dati e fornisci le dichiarazioni	Dati e dichiarazioni incomplete	✗
<b>3 - TITOLI ED ESPERIENZE</b> Inserisci i dati e/o allega il curriculum	Dati non inseriti o documento non allegato	⚠

[Prosegui per completare](#) Non hai ancora presentato la domanda

# Compilazione sezioni

## Stato della presentazione:

- Ogni volta che accedete vi viene mostrato lo stato di presentazione della domanda
- In base a se delle sezioni sono compilate o meno vi viene mostrata un'icona differente

Dopo il primo accesso, accanto alle tre sezioni della maschera principale, alcune icone colorate ti mostreranno lo stato della compilazione:

- Sezione 1-PROGETTO:
  - X** rossa: progetto non selezionato
  - V** verde: progetto selezionato. Clicca per vedere il dettaglio
- Sezione 2-DATI E DICHIARAZIONI:
  - X** rossa: dati e dichiarazioni incompleti
  - V** verde: dati e dichiarazioni inseriti
- Sezioni 3-TITOLI ED ESPERIENZE:
  - X** rossa: dati incompleti
  - A** arancione: dati non inseriti o documento non allegato<sup>4</sup>
  - V** verde: titoli ed esperienze inserite

Da qualsiasi sezione e in qualsiasi momento puoi sempre tornare alla pagina principale "Domanda di partecipazione" tramite il tasto "Torna alla Domanda".

[Torna alla Domanda](#)

# Compilazione dati progetto

## Scelta progetto:

- Puoi compilare tutte le sezioni inserendo i dati del progetto
- Puoi effettuare la ricerca dei progetti per nome ente, settore, regione, provincia, città
- Una volta trovato il progetto che ti interessa flagghi la scelta e dovrai scegliere la sede (se vi sono più sedi di progetto)

[Torna alla Domanda](#) **Scegli il tuo Progetto**

In questa pagina è possibile consultare l'elenco di tutti i progetti disponibili. Se vuoi visualizzare solo alcuni progetti puoi impostare i filtri di ricerca (es. Regione, Ente) altrimenti puoi non digitare alcun campo e attivare la ricerca completa.

Nazione

Regione

Giovani minori opportunità

Tutoraggio/paesi UE

Garanzia Giovani

Settore

Codice Ente

Codice Progetto

Titolo Programma

Nome Ente

Nome Progetto

Obiettivo

Area

Ambito

☐ Cerca solo tra i preferiti

**Cerca**

# Compilazione dati

## Dati anagrafici:

- Dati anagrafici e residenza sono quelli registrati nello SPID

### Dati anagrafici:

vengono visualizzati automaticamente i dati già presenti nel sistema perché acquisiti tramite SPID o dalla registrazione con il rilascio delle credenziali. Tutti questi dati, caratterizzati da uno sfondo grigio, non sono modificabili.

Dati anagrafici			
Nome		Cognome	
Stefano		Argenio	
Luogo di nascita	Nazione di nascita	Data di nascita	
Roma	San Marino	22/02/2000	
Codice fiscale		Cittadinanza	
Fiere		San Marino	



# Compilazione titolo di studio

## Titolo di studio:

- Compilare inserendo il titolo di studio
- Specificare se si è ancora studenti ed a quale livello

### Formazione:

in questa sezione dovrai indicare il titolo di studio posseduto al momento della presentazione della domanda ed eventuali iscrizioni a una scuola secondaria di II grado o ad un corso di laurea.

Formazione		
Titolo di studio		Tipo / Settore / Disciplina
<input type="text"/>		<input type="text"/>
<small>Indicare il titolo più elevato posseduto e selezionare dove è stato conseguito (Italia o Estero). Ricorda: il titolo di studio conseguito all'estero è valutabile esclusivamente nel caso in cui sia stato dichiarato equipollente o equivalente a titoli di studio conseguiti in Italia. In tal caso va compilata anche la voce "Ente che ha rilasciato il provvedimento" oltre alle voci "Data di conseguimento" ed "Istituto".</small>		
Italia / Estero	Anno conseguimento	Istituto
<input type="text"/>	<input type="text"/>	<input type="text"/>
Ente che ha adottato il provvedimento		
<input type="text"/>		
Attuale iscrizione scuola secondaria di II grado		
Anno	Istituto	
<input type="text"/>	<input type="text"/>	
Attuale iscrizione corso di laurea		
Anno	Facoltà	Università
<input type="text"/>	<input type="text"/>	<input type="text"/>

# Cosa succede ora

## Dichiarazioni:

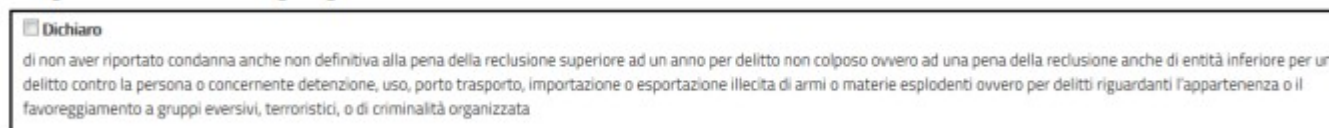
- Cittadinanza



Dichiarazione Cittadinanza

Cittadino Italiano

- Non aver riportato condanne



☒ Dichiaro

di non aver riportato condanna anche non definitiva alla pena della reclusione superiore ad un anno per delitto non colposo ovvero ad una pena della reclusione anche di entità inferiore per un delitto contro la persona o concernente detenzione, uso, porto trasporto, importazione o esportazione illecita di armi o materie esplodenti ovvero per delitti riguardanti l'appartenenza o il favoreggiamento a gruppi eversivi, terroristici, o di criminalità organizzata

# Dichiarazioni

Dichiarazione di disponibilità a coprire altre posizioni di altre sedi o di altri progetti, qualora si risultasse idonei non selezionati

Può essere modificata  
in seguito

☒ Sono disponibile  
☐ non sono disponibile  
qualora in seguito alle selezioni effettuate risulti idoneo non selezionato, ad essere assegnato al progetto di servizio civile prescelto anche in posti resi disponibili successivamente al termine delle procedure selettive, a seguito di rinuncia o impedimento da parte dei volontari già avviati al servizio

☒ Sono disponibile  
☐ non sono disponibile  
qualora in seguito alle selezioni effettuate risulti idoneo non selezionato, ad essere assegnato a qualsiasi altro progetto di servizio civile contenuto nel presente bando presentato dallo stesso ente o da altro ente anche in altre regioni che abbia, al termine delle procedure selettive, posti disponibili o che si siano resi successivamente disponibili al termine delle procedure selettive, a seguito di rinuncia o impedimento da parte dei volontari già avviati al servizio

## Dichiarazioni obbligatorie

☒ Dichiaro

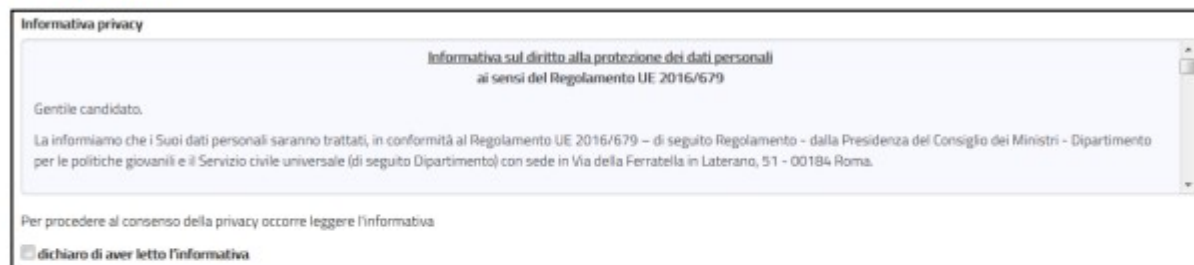
- di aver preso visione del progetto indicato nella domanda e di essere in possesso dei requisiti richiesti dall'ente per l'assegnazione di volontari nel progetto stesso;
- di essere disponibile a fornire informazioni nell'ambito di indagini e rilevazioni mirate ad approfondire le tematiche relative al servizio civile universale, condotte da soggetti terzi (Università, Istituti e Centri di ricerca, ecc...) su incarico o in collaborazione con il Dipartimento o l'Unione Europea;
- di provvedere autonomamente alle spese relative al viaggio per il raggiungimento della sede di realizzazione del progetto (dichiarazione da rendere nel solo caso in cui l'interessato non sia residente, domiciliato o dimorante nel luogo di realizzazione del progetto);
- di non avere in corso con l'ente che realizza il progetto rapporti di lavoro o di collaborazione retribuita a qualunque titolo, ovvero di non avere avuto tali rapporti nell'anno precedente di durata superiore a tre mesi;
- di aver preso visione delle attività previste dal progetto prescelto e di non trovarsi in condizioni che impediscono lo svolgimento delle stesse.

## Selezionare:

- Informativa privacy
- Consenso al trattamento dei dati personali

### Informativa privacy:

leggi attentamente l'informativa sulla privacy e spunta la casella "Dichiaro di aver letto l'informativa".



The screenshot shows a web form titled "Informativa privacy". It contains a scrollable text area with the following content: "Informativa sul diritto alla protezione dei dati personali ai sensi del Regolamento UE 2016/679", "Gentile candidato.", and a paragraph stating that personal data will be processed in accordance with the GDPR. Below the text area, there is a checkbox labeled "dichiaro di aver letto l'informativa" which is currently unchecked.

### Consenso al trattamento dei dati personali:

è una casella di spunta in cui puoi dare o non dare il consenso al trattamento dei dati personali. Fai attenzione però: il mancato consenso al trattamento dei dati personali impedisce la presentazione della domanda in quanto le procedure di selezione implicano necessariamente il trattamento dei dati che avverrà in modo sicuro e protetto.



The screenshot shows a web form for consent. It has a checkbox labeled "dichiaro di aver letto l'informativa" which is checked. Below it, there are two radio buttons: "Do il consenso" (selected) and "non do il consenso". To the right of these buttons is a line of small text: "al trattamento dei miei dati personali, inclusi quelli considerati come categorie particolari di dati, e alla comunicazione dei miei dati personali a soggetti pubblici e privati per le finalità indicate nell'informativa".

# Titoli ed esperienze

- Puoi compilare i box
- Puoi allegare il Curriculum



# Titoli ed esperienze

- Tutte le dichiarazioni sono rese ai sensi degli artt. 46 e 47 del DPR 445 del 28 dicembre 2000
- Ogni campo prevede lo spazio di 1.000 caratteri, spazi inclusi
- Se CV è sprovvisto di tali diciture non invalida la domanda

# Titoli

- Inserire ulteriori esperienze formative
- Inserire ulteriori titoli di studio rispetto a quelli indicati in “Dati e dichiarazioni”

## Formazione

In questa sezione dovrai indicare se possiedi un ulteriore titolo di studio rispetto a quello indicato nella sezione “Dati e dichiarazioni”.

Formazione

Attuale Titolo di studio

Titolo di studio

Tipo / Settore / Disciplina

Italia / Estero

Estero

Anno conseguimento

Istituto

Ulteriore titolo di studio rispetto a quanto indicato nella sezioni dati anagrafici

Titolo di studio

Tipo / Settore / Disciplina

Inserire la disciplina del titolo di studio

Ulteriore titolo di studio rispetto a quanto indicato nella sezione dati anagrafici.

Ricorda: il titolo di studio conseguito all'estero è valutabile esclusivamente nel caso in cui sia stato dichiarato equipollente o equivalente a titoli di studio conseguiti in Italia. In tal caso va compilata anche la voce "Ente che ha rilasciato il provvedimento" oltre alle voci "Data di conseguimento" ed "Istituto".

Italia / Estero

Anno conseguimento

Inserire l'anno di conseg

Istituto

Inserire l'Istituto

Ente che ha adottato il provvedimento

Inserire l'Ente che ha adottato il provvedimento

## Attuale titolo di studio

Viene riportato il titolo di studio che hai indicato nella sezione “Dati e dichiarazioni”. I campi non sono modificabili.



# Esperienze

- Specificare corsi e tirocini
- Indicare specializzazioni, quali Master
- Indicare eventuali competenze, specificando la relativa attestazione

## **Corsi, tirocini:**

indica eventuali corsi, tirocini, applicazioni pratiche effettuate, specificando anche se è stata rilasciata un'attestazione.

Corsi, tirocini (Massimo 1000 caratteri)

Indicare eventuali corsi, tirocini, applicazioni pratiche effettuate, specificando se è stata rilasciata un'attestazione

## **Specializzazioni:**

indica eventuali specializzazioni quali master di 1° o 2° livello, dottorati, altri corsi di specializzazione. Indica anche data di conseguimento e l'istituto/struttura presso cui l'hai

Specializzazioni (Massimo 1000 caratteri)

Indicare le specializzazioni quali master di 1° o 2° livello, dottorati, o altri corsi di specializzazione. Indicare data di conseguimento ed istituto

conseguito.

## **Competenze:**

indica eventuali competenze linguistiche, tecniche, informatiche, scientifiche, sanitarie, ecc., specificando se comprovate da attestazione.

Competenze (Massimo 1000 caratteri)

Indicare competenze linguistiche, tecniche, informatiche, scientifiche, sanitarie, ecc., specificando se comprovate da attestazione

# Curriculum Vitae

- Non è obbligatorio
- Deve essere in pdf, non protetto da password
- Massimo 5Mb
- Un solo file, senza documenti d'identità

*Il CV deve essere redatto sotto forma di dichiarazione sostitutiva di certificazione e atto di notorietà. A tal fine, viene riportata nella maschera, la seguente dicitura: "Ai sensi e per gli effetti delle disposizioni contenute negli artt. 46 e 47 del decreto del Presidente della Repubblica 28 dicembre 2000, n° 445 e consapevole delle conseguenze derivanti da dichiarazioni mendaci ai sensi dell'art. 76 del predetto D.P.R. n° 445/2000, sotto la propria responsabilità allego il mio CV". Pertanto, l'assenza di tale frase nel testo del curriculum non costituisce causa di esclusione. Inoltre, dal momento che la domanda di partecipazione al bando viene presentata attraverso un sistema che prevede l'identificazione del richiedente (attraverso il sistema SPID o con credenziali), l'eventuale assenza della firma a margine del curriculum non costituisce causa di esclusione. A margine del curriculum, inoltre, non è necessario allegare la carta d'identità e/o il codice fiscale.*

# Presentazione della domanda

Completati tutti i dati e una volta salvati si può presentare la domanda.  
24 ore dopo arriverà via mail la ricevuta dell'avvenuta presentazione della stessa

## Hai presentato la domanda

Codice Domanda: 7182

Data Presentazione: 15/12/2020 11:49:05

Per conoscere la data delle selezioni consulta il sito [www.arcserviziocivile.it](http://www.arcserviziocivile.it)

Puoi scaricare la ricevuta della domanda premendo il seguente pulsante.

**Stampa Domanda**

Puoi annullare domanda premendo il seguente pulsante.

**Annulla Domanda**

# Annullamento della domanda

- Dopo aver ricevuto la conferma della presentazione, accedendo al portale con lo SPID, si può annullare la stessa, dandone motivazione.
- Entro 24 ore arriva la mail di conferma dell'avvenuta cancellazione

Si sta per richiedere l'annullamento della domanda

Codice Domanda: 7182

Data Presentazione: 15/12/2020 11:49:05

Procedendo con la richiesta non sarà possibile presentare una nuova domanda finché la richiesta non sarà processata.

Motivo

[Annulla Domanda](#)

ricevuta di annullamento, potrai presentare una nuova domanda.

Hai effettuato richiesta di annullamento della domanda

Codice Domanda: 7182

Data Presentazione: 15/12/2020 11:49:05

Data Richiesta Annullamento: 15/12/2020 17:57:40

Motivo Annullamento: Modifica del progetto scelto

# Calendario:

- **30 Settembre 2022**  
Scadenza bando volontari
- **10 Ottobre 2022 – 20 Ottobre 2022**  
Selezioni
- **31 Ottobre 2022**  
Trasmissione graduatorie
- **30 Dicembre 2022**  
Scadenza avvio programmi

